

Table of Contents

Opgeslagen caches 2

Cache lijst 2

Meer caches optie 4

Context menu 4

List menu 6

Filtering 8

Sorteren 10

Selectiemodus 12

Toon op kaart 13

Caches beheren 14

Lijsten beheren 15

Importeer 16

Exporteren 17



Deze pagina is nog niet volledig vertaald. Help alsjeblieft de vertaling compleet te maken.

(verwijder deze paragraaf als de vertaling is voltooid)

Opgeslagen caches



Dit menu toont de Geocaches die momenteel op je mobiele apparaat zijn opgeslagen voor offline gebruik. Voor een betere geocaching-ervaring kun je met c: geo je opgeslagen geocaches organiseren in meerdere lijsten.

Je hebt altijd toegang tot de informatie in deze lijsten, ook als je geen netwerkverbinding hebt. Alle caches in deze lijsten worden offline opgeslagen met alle relevante informatie. Sommige aanvullende informatie (logbestanden) is echter alleen offline beschikbaar als je dit hebt ingeschakeld in de [bijbehorende instellingen](#).

Cache lijst



Klik op de volgende koppelingen voor informatie over de [Geocache Type iconen in c: geo](#) en [Geocache-markeringspictogrammen in c: geo](#), die in de cache lijsten worden gebruikt.



Dezelfde lijstweergave wordt ook gebruikt in het resultaat van [zoekfuncties](#), voor het weergeven van een lijst met caches op [live kaart](#) en voor het weergeven van de inhoud van [pocketqueries](#). \\n In dit geval worden caches in de lijst mogelijk (nog) niet opgeslagen in een offline lijst.



De lijst toont de titel van elke geocache in de eerste rij. Hieronder staat een ondertitel met de geocode, de D / T-classificatie, de cachegrootte, de [premium-only](#) -status (indien van toepassing) en of de cache offline is opgeslagen (handig als je kijkt naar een [zoekresultaat](#) lijst).



De kleurstreep helemaal links geeft (naast de markeringen op het pictogram van het cachetype) aan of deze cache [gevonden](#) is of dat er een [offline log](#) is opgeslagen.

Als de titel [doorgestreept](#) is, is de bijbehorende cache tijdelijk uitgeschakeld. Als de cachetitel bovendien wordt weergegeven in [rode letters](#) , wordt de cache gearchiveerd en is niet langer beschikbaar.

Een korte klik op een van de lijstitems opent de [details](#) van deze cache, een lange klik opent een [contextmenu](#) met directe toegang tot sommige cache-gerelateerde functies .

De informatie die voor elke geocache aan de rechterkant van de lijstweergave wordt getoond, wordt in de onderstaande tabel uitgelegd:

| Icoon | Omschrijving |
|-------|---|
| | Afstand en richting van de cache op basis van je huidige locatie (basic members van geocaching.com zien hier slechts een beperkte informatie). |

| Icoon | Omschrijving |
|---|---|
|  | <p>Het getal toont het aantal favorieten (geocaching.com) of aanbevelingen (opencaching) van deze cache.</p> <p>De achtergrondkleur geeft de gemiddelde GCVote beoordeling van de cache weer: Groen = Goede beoordeling (> 3,5 sterren) Bruin = Gemiddelde beoordeling (tussen 2,5 en 3,5) Rood = Slechte score (<2,5 sterren).</p> <p>Als er geen kleur wordt weergegeven, cache heeft nog geen stemmen of wordt niet ondersteund in GCVote (GCVote ondersteunt momenteel alleen geocaching.com caches).</p> |
|  | <p>Het symbool is een markering die alleen wordt weergegeven als de cache trackables bevat..</p> |

Meer caches optie

Als de lijst die je hebt geopend is gemaakt op basis van een [zoekresultaat](#) of een [pocket query weergave](#), staat er een knop aan het einde van de lijst met het label Meer caches (op dit moment: XX) en laat zien hoeveel caches er op dit moment in de lijst zijn geladen. Als je hierop klikt, worden meer resultaten / pocket query meldingen geladen.

Context menu

At a long click on one of the caches on your list, the following context menu will be opened, providing you access to some direct actions on this cache:



| Menu item | Description |
|------------------------|--|
| Compass | Opens the compass to directly navigate to this cache. |
| Navigate | Opens the complete navigation options to select one of the supported navigation methods to this cache. |
| Details | Will open the cache details of this cache. <i>(same as short click)</i> |
| Log Visit | Will take you directly to the logging page for this cache to compose your log. |
| Remove | Delete this cache from your current list. |
| Move to different list | Move this cache onto another list. |
| Copy to different list | Copy this cache onto another list but keep it also on the current list. |
| Refresh | Update the cache details with data from the geocaching server |

List menu

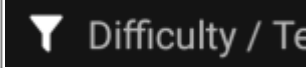







The icons shown in the top bar and the contents behind the overflow menu button are distributed dynamically based on your device resolution and screen orientation. Thus it might be possible, that more or less items can be found behind the menu button or instead shown as icons in the top bar on your device.

In case a menu entry is shown as an icon you can long press the icon to get a popup showing its function.



| Icon/Section | Function | Description |
|---|-----------------|---|
| <div>New York</div> <div>10/11 caches</div> | List Management | This section shows either the name of the current list or the search information in case a list is opened as a search result or the pocket query name in case the list is opened from a pocket query . Furthermore the amount of caches on the current list (limited to the filtered caches if applicable). Clicking on this section will open the list of all cache lists to select another cache list to display. |


| Icon/Section | Function | Description |
|---|------------------------------|---|
|  | Filter indication | This line will only show up in case a Global Cache Type Filter or a List Filter is active. Clicking on this line will directly take you to the corresponding filter dialog. |
|  | Map the list | Clicking this icon will show the caches on this list on a map . |
|  | Filter | Clicking this icon will open a filter dialog to filter the caches on your list according to various criteria. |
|  | Overflow menu button | Clicking here will open the menu of functions not fitting into the top bar on your device, thus being displayed as a list instead. The function shown in this list are also described in this table. |
|  | Sorting | You can use this function to sort the list according to your needs. |
|  | Select mode | Using this function will put the list into a selection mode allowing you to select a subset of caches on the list in order to use the Manage Caches function on this selection. |
| Show on map | | This is a similar function to the Map List function/icon explained above, but also supports opening all caches from the list on other maps and in external apps. |
| Manage caches | | This option provides functions to delete, refresh, move, etc. the caches on the list. You can combine it with the Selection Mode to apply the change only to a subset of your list. |
| Manage lists | | This option provides functions delete, modify the existing list or create new lists. |
| Import | | This option allows importing of caches from several sources onto your cache lists. |
| Export | | This option allows export of caches or parts of the cache information in several ways. |




Filtering

Met deze functie kun je de lijst filteren op basis van verschillende criteria.




Anders dan het [Global Cache Type Filter](#), is dit filter alleen van toepassing op de lijsten, maar kan dit indien nodig worden gecombineerd met een algemeen filter.

| Menu item | Omschrijving |
|---|---|
|  | Met het prullenbakpictogram bovenaan kun je de filters die je hebt toegepast verwijderen. |
| Type | Toon alleen caches met een bepaald cachetype. |
| Grootte | Toon alleen caches van een bepaalde grootte. |
| Terrein | Toon alleen caches van een bepaalde moeilijkheidsgraad. |
| Moeilijkheid | Toon alleen caches met een bepaald terrein moeilijkheidsgraad. |

| Menu item | Omschrijving |
|---------------------------|---|
| Attributen | Filter de lijst op een van de cachereigenschappen(bijv. "Verlaten gebouw", "Nachtcache").  Dit filter geeft alleen betrouwbare resultaten als het wordt gebruikt in een lijst met opgeslagen caches, maar niet voor zoekresultaten. |
| Status | Filter naar caches met een bepaalde status in c: geo (bijv. "Gevonden", "Met Trackables", "Met persoonlijke gegevens"). |
| Oorsprong | Toon alleen caches van een specifieke geocaching provider (bijv. "geocaching.com", "opencaching.us"). |
| Afstand | Toon alleen caches met een bepaald afstands bereik tot je huidige positie.  De gefilterde lijst wordt niet bijgewerkt als je van positie verandert. In dit geval moet je het filter opnieuw toepassen om een bijgewerkte gefilterde lijst te krijgen. |
| Favorieten | Toon alleen caches met een bepaald aantal favoriete. |
| Favorieten [%] | Toon alleen caches met een bepaald bereik van het percentage favorieten.  Dit filter geeft alleen betrouwbare resultaten als het wordt gebruikt in een lijst met opgeslagen caches, maar niet voor zoekresultaten. |
| Met persoonlijke gegevens | Hiermee kun je caches filteren, waar je individuele informatie hebt toegevoegd (bijv. offline logs, persoonlijke notities). |

Sorteren





Als je dezelfde sorteeroptie tweemaal selecteert, kun je de volgorde in de gesorteerde lijst omdraaien (bijvoorbeeld sorteren op naam wordt gesorteerd op Z → A in plaats van A → Z).

| Menu item | Omschrijving |
|-----------------|--|
| Aantal items | Sorteer op basis van het aantal geregistreerde trackables in de cache. |
| Datum geplaatst | Sorteren op vestopdatum van de cache. (Als je lijst alleen event caches bevat, wordt deze automatisch gebruikt als standaardsortering.) |
| Datum gelogd | Sorteren op datum dat je de cache hebt gelogd. |

| Menu item | Omschrijving |
|------------------------------|---|
| Datum opgeslagen op apparaat | Sorteren op datum opgeslagen van de cache in de lijst. |
| Moeilijkheid | Sorteren op moeilijkheidsgraad van de cache. |
| Afstand | Sorteren op afstand tussen jouw posities en de cache. (Dit is de standaardsortering voor de cachelijsts) |
| Populariteit | Sorteren op aantal favorieten van de cache. |
| Populariteit [%] | Sorteren op percentage favorieten van een cache.  Deze sorteermethode geeft alleen betrouwbare resultaten als deze wordt gebruikt in een lijst met opgeslagen caches, maar niet in de zoekresultaten. |
| Aantal keer gevonden | Sorteren op aantal gevonden caches. |
| Geocode | Sorteren alfabetisch op geocode van de cache. |
| Naam | Sorteren alfabetisch op naam van de cache. (Als c:geo detecteert dat je lijst een reeks vergelijkbare caches lijkt te bevatten (bijvoorbeeld trails met een vaste naam en opgehoogde getallen), wordt deze sortering standaard gebruikt). |
| Waardering | Sorteren naar GCVote waardering van de cache. |
| Formaat | Sorteren naar het formaat van de cache. |
| Status | Sorteren naar status van de cache. |
| Terrein | Sorteren naar moeilijkheidsgraad van het terrein van de cache. |
| Stemmen(Eigen waardering) | Sorteren naar je eigen GCVote waardering van de cache. |



De sorteermodus die je hebt geselecteerd, blijft gedurende je huidige sessie of totdat je deze wijzigt.

Selectiemodus



Nadat je de selectiemodus hebt geactiveerd, wordt je lijst weergegeven met selectievakjes voor elke cache, zoals weergegeven in de bovenstaande afbeelding. Hiermee kun je een aantal caches in je lijst markeren door erop te tikken en vervolgens batchacties uitvoeren op de geselecteerde caches in het menu [Caches beheren](#) (bijvoorbeeld alle geselecteerde caches verwijderen).

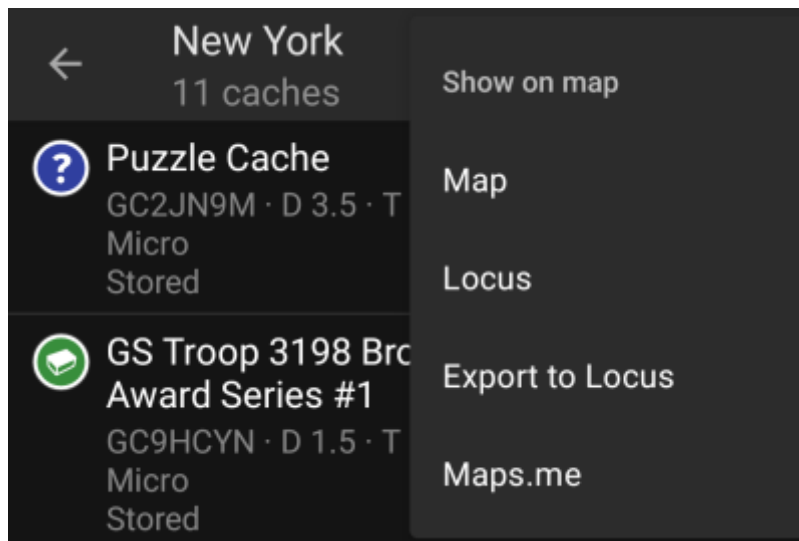
Bovendien kun je nu de menuoptie **Selectie omkeren** gebruiken om je huidige selectie om te keren, wat handig kan zijn als je alle behalve enkele caches in je lijst wilt selecteren.

Als je klaar bent, gebruik je de **Selectie modus beëindigen** menu-optie om de selectiemodus te verlaten.



Je kunt ook snel de selectiemodus activeren terwijl je in een lijst bent, door van links naar rechts over een lijstitem te vegen.

Toon op kaart



Met deze menuoptie kuntje de caches in je lijst (of een subset ervan weergeven met behulp van de [selectiemodus](#)) op een kaart van je keuze.

Dit kan een van de ondersteunde kaarttypen zijn in c: geo of een ondersteunde app van derden, zoals [Locus of maps.me](#).

Caches beheren



Met dit menu kun je de caches in je lijst op verschillende manieren beheren, zoals hieronder wordt beschreven. Als je een bepaalde aantal cache hebt geselecteerd met behulp van de [selectiemodus](#), tonen de menu-items tussen haakjes het aantal geselecteerde caches, anders worden de acties uitgevoerd voor alle caches in de lijst.


Je kunt de volgende acties uitvoeren:


| Menu item | Omschrijving |
|-----------------------------------|---|
| Verversen | This will update the caches online with the newest information from the geocaching server. |
| Verplaatsen | This will move the caches to another list. |
| Kopiëren | This will copy the caches to another list (but also keep them on the current list.) |
| Verwijderen | This will delete the caches from the current list. |
| Afgelopen evenementen verwijderen | This menu item is only visible if your list contains event caches and will delete all events where the event date is in the past. |
| Aangepaste coördinaten uploaden | Deze optie zal de door jou aangepaste coördinaten uploaden naar de geocaching servers. |
| Offline logs verwijderen | This menu item is only available if caches on your list have an offline log and will allow you to delete these offline logs. |

Lijsten beheren



Dit menu maakt het mogelijk om je cache lijsten te beheren.


| Menu item | Omschrijving |
|-------------------------|--|
| Maak nieuwe lijst | Maakt een nieuwe cache lijst |
| Verwijder huidige lijst | Dit zal de huidige lijst verwijderen.  Bij het verwijderen van een cache lijst zullen de caches naar de standaard lijst worden verplaatst en niet worden verwijderd. |
| Hernoem huidige lijst | Geef de huidige lijst een andere naam. |
| Lijdt uniek maken | Omdat een enkele cache op meerdere lijsten kan worden opgeslagen, verwijdert deze functie alle kopieën in andere lijsten, zodat de caches in je huidige lijst niet langer in een andere lijst worden opgeslagen. |

 De lijst Opgeslagen is je standaard lijst en deze kan niet worden verwijderd.

Importeer

Dit menu biedt opties om caches vanuit verschillende bronnen in je lijsten te importeren, zoals hieronder wordt beschreven.



| Menu item | Omschrijving |
|-------------------------------|---|
| Importeer Pocket Query | Opent het pocket query scherm om bestaande pocket queries te importeren. <div> Deze functie is alleen beschikbaar voor geocaching.com premium members.</div> |
| Importeer GPX | Maakt het mogelijk om GPX bestanden te importeren vanuit je bestandssysteem. De map vanuit waar de GPX bestanden worden geïmporteerd kan worden ingesteld in de instellingen . |
| Importeer van send2cgeo | Maakt het mogelijk om het send2cgeo script te gebruiken. |
| Importeer van Android | Deze optie opent het Android-importmenu voor het importeren van een GPX-bestand, waardoor je een ruimere keuze aan mogelijke bestandsbronnen (bijvoorbeeld Google Drive) hebt. |

Exporteren

Dit menu biedt opties om caches uit je huidige lijst te exporteren, zoals hieronder beschreven.



| Menu item | Description |
|-----------------------|---|
| GPX | Exporteert je lijst als GPX-bestand. |
| Veld-notities | Exporteert alle bestaande offline logboeken in je lijst naar veldnotities (incl. optionele upload naar geocaching.com). |
| Persoonlijke notities | Uploadt alle bestaande persoonlijke notities in de caches in je lijst naar de geocaching-server. |