

Table of Contents

Cache Variables

Introductie

Bedieningsgedeelte

Variabele sectie

Formule syntaxis

Value types

Numeric operators

Relational operators and conditions

Functions

Variables

Concatenations

Overflow character

Range expressions

Comments

2

2

3

4

5

6

6

6

7

8

9

9

9

10



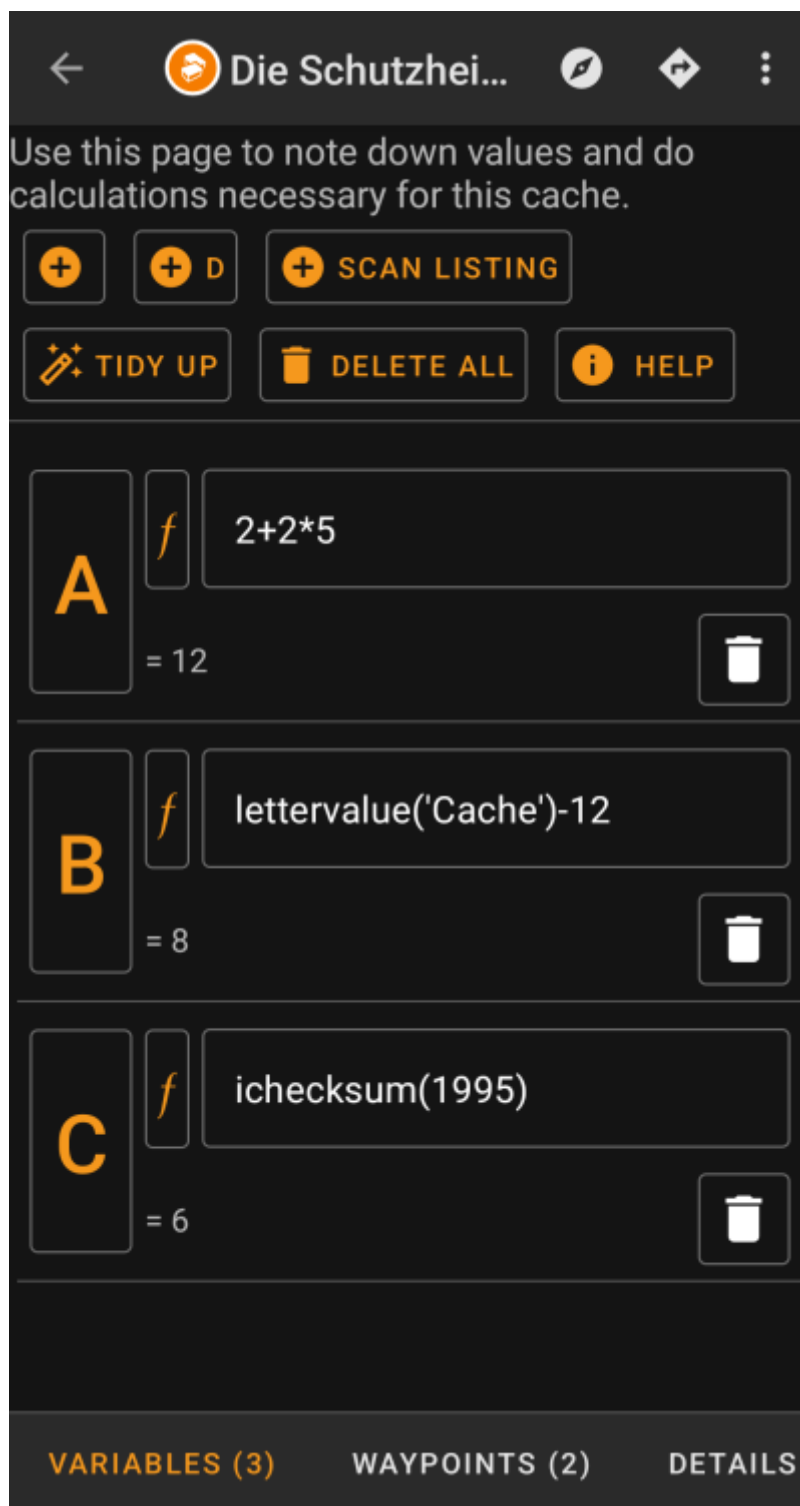
Deze pagina is nog niet volledig vertaald. Help alsjeblieft de vertaling compleet te maken.

(verwijder deze paragraaf als de vertaling is voltooid)

Cache Variables

Introductie

Voor elke [geocache detailweergave](#) biedt c:geo een tabblad genaamd “Variabelen” om te noteren en berekeningen uit te voeren met formules en variabelen die je nodig hebt voor deze cache.



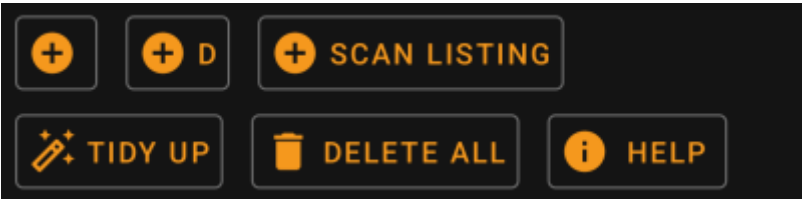
Dit kan handig zijn als je b.v. voor een multi-cache in het veld waarden moet verzamelen en hiermee wiskundige berekeningen moet uitvoeren om naar de volgende fase of de finale te gaan.

Je kunt dit tabblad met variabelen gebruiken als een op zichzelf staande helper om wat berekeningen uit te voeren of je kunt ook elke hier gedefinieerde variabele hergebruiken voor het genereren van een nieuw [berekend waypoint](#) voor deze cache.

De volgende secties op deze pagina beschrijven de inhoud en functionaliteit van het variabele tabblad.

Bedieningsgedeelte

Boven aan het variabele tabblad zie je een reeks knoppen die functies bieden om het variabele gedeelte hieronder te vullen:



| Knop | Beschrijving |
|------|---|
| | Voeg handmatig een variabele toe aan de weergave door de naam op te geven. |
| | Voeg automatisch de volgende vrije variabele in alfabetische volgorde toe aan de weergave. |
| | Deze functie scant de geocachebeschrijving op mogelijke formules die erin zitten en biedt ze aan om ze over te nemen naar het tabblad met variabelen. Elke geselecteerde gevonden formule wordt toegevoegd als inhoud van een nieuwe variabele. |
| | Hiermee worden alle variabelen zonder waarde of formule verwijderd en kan worden gebruikt voor het geval je per ongeluk veel variabelen hebt aangemaakt of sommige ervan hebt gewist en ze niet langer nodig hebt. |
| | Hiermee worden alle gedefinieerde variabelen en hun waarden verwijderd. |
| | Opent deze pagina in je browser |

Variabele sectie



In deze sectie kun je de waarde of formule voor de gegenereerde variabelen invoeren. Je kunt hier de volgende acties uitvoeren:


| Knop | Actie |
|------|--|
| | Klik op de naam van de variabele om deze te wijzigen. |
| | Klik op de “functie”-knop om het waardeveld vooraf in te vullen met de gewenste ondersteunde functie . |
| | Vul het waardeveld handmatig in met een waarde of een formule met behulp van de formulesyntaxis . |
| | Gebruik het prullenbakpictogram om de variabele te verwijderen. |

De tekst onder het waardeveld toont een voorbeeld van een resultaat. Dit kan het concrete resultaat van de formule zijn of hints met betrekking tot syntaxisfouten of ontbrekende waarden.

Formule syntaxis

Het waardeveld van elke variabele kan verschillende soorten waarden en ook andere variabelen bevatten. Het ondersteunt tal van wiskundige bewerkingen, evenals verschillende (deels aan geocaching gerelateerde) numerieke en tekenreeksgerelateerde functies, zoals hieronder beschreven.

Wees niet bang voor de syntaxis. Hoewel het vrij complexe bewerkingen ondersteunt, kan het ook



worden gebruikt voor eenvoudige en duidelijke berekeningen, zoals je van elke rekenmachine gewend bent. Sommige ondersteunde functies zijn waarschijnlijk alleen voor gevorderde gebruikers.

De syntax wordt in de volgende subhoofdstukken in detail uitgelegd. Hier zie je lijst met voorbeelden van wat wordt ondersteund.

- $2*2+3$ wordt geëvalueerd tot 7
- $2*(2+3)$ zal evalueren tot 10
- $3*\sin(90)$ zal evalueren tot 3

- $4+\text{length}('test')$ wordt geëvalueerd tot 8
- $\text{rot13}('abc')$ zal evalueren tot nop
- $\text{lettervalue}('cache')$ wordt geëvalueerd tot 20
- $\text{checksum}(\text{lettervalue}('cache'))$ wordt geëvalueerd tot 2

- $A + A*2$ met $A=3$ wordt geëvalueerd tot 9
- $AA(A+1)$ met $A=3$ wordt geëvalueerd tot 334
- $\$hello + 1$ met variabele $hello=24$ zal evalueren tot 25
- $\$hello(A+1)$ met $A=3$ en $hello=24$ wordt geëvalueerd tot 244
- $\${hello}8A$ met $A=3$ en $hello=24$ wordt geëvalueerd tot 2483

Value types

The formula syntax supports three types of values. Typing is loose, in general formula evaluation will try to fit given values as best as possible.

| Type | Description | Literal syntax | Examples |
|---------|-------------------------------|--|--------------------------------------|
| Integer | Number without decimal places | Use digits | 1234, -3 |
| Decimal | Number with decimal places | Use digits with decimal point or comma | 3.14, -3.14, 3,14 |
| String | Text | Surround value with ' or " To use the '...' or "..." their selves, type '' or "" | 'test', "test" "He said ""yes""!" |

Numeric operators

The following numeric operators are supported:

| Operator | Function | Example |
|----------|---------------------------------------|--|
| + | Addition | 2+4 evaluates to 6 |
| - | Subtraction (or negating a number) | 6-4 evaluates to 2 -(5-2) evaluates to -3 |
| * | Multiplication | 3*4 evaluates to 12 |
| / | Division | 12/3 evaluates to 4 |
| % | Modulo | 12%5 evaluates to 2 |
| ^ | Potentiate | 3^3 evaluates to 9 |
| ! | Factorize | 4! evaluates to 24 |

Relational operators and conditions

Relational operators like < or == can be used to compare two values with each other. In general, such an operation will return the value 1 if the comparison yields true and the value 0 if it yields false.

For example, the expression `3 < 4` will compute to the value 1.

Relational operators are especially used in the `if` function. This function evaluates its first parameter. If this parameter is true (means: has a value > 0 or is a non-empty string) then it returns its second parameter. Else, and if it has a third parameter, the third parameter is returned.

The `if` function accepts any number of parameters and interprets them in an “if-then-if-then-if-then-...-else” cascade.

This means, that if the function was given 5 parameters then: * If the first parameter is true, then the second is returned * Else if the third parameter is true, then the fourth parameter is returned * Else the fifth parameter is returned

For example `if (A==5;50;A==4;40;30)` will evaluate to 50 if A=5, to 40 if A=4 and to 30 for any other value of A.

| Operator | Meaning | Example |
|-----------------------|--------------------------|---|
| <code>==</code> | Checks for equality | <code>2==2</code> evaluates to 1(=true) |
| <code><></code> | Checks for inequality. | <code>3<>2</code> evaluates to 1(=true) |
| <code><</code> | Is less than | <code>3<4</code> evaluates to 1(=true) |
| <code>≤</code> | Is less or equal than | <code>3≤3</code> evaluates to 1(=true) |
| <code>></code> | Is greater than | <code>3>4</code> evaluates to 0(=false) |
| <code>>=</code> | Is greater or equal than | <code>5>=5</code> evaluates to 1(=true) |

Functions

Functions all start with a letter, contain only letters and digits and have a directly attached parameter list in parenthesis. Multiple parameters are separated using `;`.

An example for a one-parameter function call is `sin(90)`. An example for a two-parameter function call is `rot('test'; 13)`.

The following functions are defined:

| Function | Synonyms | Description | Parameter 1 | Parameter 2 | Example |
|--------------------------|-----------------|--|---|--|--|
| <code>sqrt</code> | - | calculates square root of given parameter | numeric parameter | - | <code>sqrt(9)</code> evaluates to 3 |
| <code>sin/cos/tan</code> | - | calculates sinus/cosinus/tangens of given parameter | numeric parameter in degree(!) | - | <code>sin(90)</code> evaluates to 1 |
| <code>abs</code> | - | calculates absolute value | numeric parameter | - | <code>abs(-34)</code> evaluates to 34 |
| <code>round</code> | - | rounds decimal values mathematically | value to round | optional: number of places to round to | <code>round(4.65)</code> evaluates to 5, <code>round(4.65;1)</code> evaluates to 4.7 |
| <code>if</code> | - | evaluates conditions and returns conditional values | list of if-then-else-values. See previous section for details | - | <code>if(3<4;5;6)</code> evaluates to 5 |
| <code>checksum</code> | <code>cs</code> | calculates checksum of given numeric value. Calculates lettervalue if given paramter is of type text | positive integer or text | - | <code>checksum(345)</code> evaluates to 12 |

| Function | Synonyms | Description | Parameter 1 | Parameter 2 | Example |
|-------------|-------------------------|--|--------------------------|--------------------|-------------------------------------|
| checksum | ics | calculates iterative checksum of given numeric value. Starts from lettervalue if given parameter is of type text | positive integer or text | - | checksum(345) evaluates to 3 |
| lettervalue | lv, wordvalue, wv | calculates lettervalue of given string value | string | - | lettervalue('test') evaluates to 64 |
| rot | - | calculates rotated string of given string value | string | count to rotate by | rot('abc'; 1) evaluates to 'bcd' |
| rot13 | - | calculates rotated-13 of given string value | string | - | rot13('abc') evaluates to 'nop' |
| roman | - | scans a given string value as a roman number and returns its decimal value | string | - | roman('VI') evaluates to 6. |
| vanity | vanitycode, vc | returns the vanity code of a string | string | - | vanity('cgeo') evaluates to 2436. |

Variables

Variables are used in a formula as placeholders for values. When a formula containing a variable is evaluated, it needs to be passed a value for each of the contained variables in order to be correctly evaluated.

Variable names are case sensitive and have to start with an alphanumeric char. Remaining chars can be alphanumeric or digits. Examples for legal variable names are: Test, T1, t, Tt123. Examples for non-legal variable names are: 1a, 2

One-letter-variables can just be typed into the formula and will be evaluated along. For example, the formula $A + 2$ is valid. If A has the value 5, the formula will evaluate to 7.

If multiple chars are concatenated within a formula, they will be interpreted as individual one-letter-variables. For example, the formula $AA + 2$ will be interpreted as variable A concatenated two times and adding 2 afterwards. If $A=4$, this formula will evaluate to $44 + 2 = 46$. See following section for more details wrt concatenation.

Variable names longer than one char can be declared in Unix-Bash-Style by prepending their name with \$. For example, a variable named Test is can be referenced using \$Test. The formula $\$Test + 2$ is valid. If value for variable Test is 4 the formula will evaluate to 6.

In situations where variable name conflicts with following alphas/chars, the variable name can be enclosed in {} to differentiate it from following text. For example, the following expression will concatenate the value of variable Test with the value of variable A: $\${Test}A$

Some more complex examples:

- The formula $A + \$A * \$Test - t$ uses three variables named A, Test and t. The variable A is used in two places. Assuming $A=2$, $Test=3$ and $t=1$, the formula would evaluate to 7.
- The formula $AA + b + \$A1$ uses three variables A, b and A1. Assuming $A=2$, $b=3$ and $A1=4$, the formula would evaluate to 29 ($= 22 + 3 + 4$)
- The formula $AB(B+1)$ uses two variables A and B. Assuming $A=2$ and $B=3$, the formula would evaluate to 234
- The formula $\$AB(B) (B+1)$ uses two variables AB and B. Assuming $AB=2$ and $B=5$, the formula would

evaluate to 256

- Using `{ }` syntax, the previous example could also be written like this: `${AB}B(B+1)`

Concatenations

If multiple expressions are concatenated directly after another with no separating operator, values are concatenated to a consecutive expression. This expression evaluates to a number if it forms a valid numeric expression, otherwise it evaluates to a text value.

Expressions, which can be concatenated, include e.g. integer digits, variables, expressions in parenthesis and the Overflow character (see next subsection).

For example, the formula `AA(A+4)55$Test(3)` contains two variables `A` and `Test`. Assuming `A=9` and `Test=70`, it would evaluate to `991355703`.

Overflow character

In concatenated expressions, the character `_` can be used as an overflow sign. It is a placeholder for possible spillovers if numeric variables evaluate to a value with more than one digit, otherwise it is filled with 0.

An example should make the usage clear:

- The Formula `1A` with `A=2` will evaluate to `12`
- The Formula `1_A` with `A=2` will evaluate to `102`
- The Formula `1__A` with `A=23` will evaluate to `123`
- The Formula `1___A` with `A=23` will evaluate to `1023`
- The Formula `1____A` with `A=234` will evaluate to `1234`

Range expressions

You can specify ranges in formulas using `[]`. This is needed when variables are used in a context where a range of values should be iterated over. A prominent example is the [Generate Waypoints](#) function.



Link to anchor on waypoint calc page as soon as its updated to cover waypoint generation with ranges.

An example for a range expression is `[0-9]`. This specifies a range with 10 values (the integer values 0 to 9).

You may specify consecutive values using `,` as a delimiter. You may exclude values or value ranges by prepending a `^` to it. Ranges are parsed from left-to-right, giving an order to the elements in the range. For example the following are valid range specifications:

- `[0-2, 4]` evaluates to a range containing 0, 1, 2 and 4.
- `[0-3, ^1-2]` evaluates to a range containing 0 and 3.
- `[0-3, ^1-2, 5]` evaluates to a range containing 0, 3 and 5.

When a range is used in a context where only one value is allowed (this is the case in normal calculation), the first range value is used for calculation. For example, the expression `[0-9]` will evaluate to 0 in a normal calculation context, while `[8, 0-9]` will evaluate to 8.

Ranges currently support only positive constant integer values. A range must always be evaluate to at least 1 value and a range may not evaluate to more than 20 values. For example the following ranges are invalid:

- []: empty
- [5, ^0-9]: evaluates to empty
- [0-1000]: evaluates to more than 20 entries
- [-5]: negative int not allowed
- [A]: variables not allowed

A formula may include one or more range definitions mixed with normal other formula parts. For example the following formulas are valid:

- $3*[0-2]$: evaluates to values 0, 3 and 6
- $A*[4, 7]$: for $A=3$ this evaluates to values 12 and 21
- $[1-2]*[3-4]$: evaluates to 3, 6, 4 and 8.

Comments

You may enter comments into formula expressions using the # character. Comments end at next # or at end of expressions. Everything in a comment is ignored during evaluation. For example:

- $A * 5 \# \text{ test comment for } A=3$ evaluates to 15
- $3.14 \# \text{ this is pi } \# * 2 \# \text{ and this is two}$ evaluates to 6.28