

# Table of Contents

Geokätköjen kirjaaminen

Yläosan valikko

Kirjausnäkymä

Lokityypit

Kirjauspäivä

Ilmoita ongelmasta

GCVote-arviointi

Suosikkipiste

Twitter

Kuvat

Pikalisäyskuvakkeet

Kuvien muokkaus

Tavaraluettelo

2

2

3

3

4

4

5

5

5

5

5

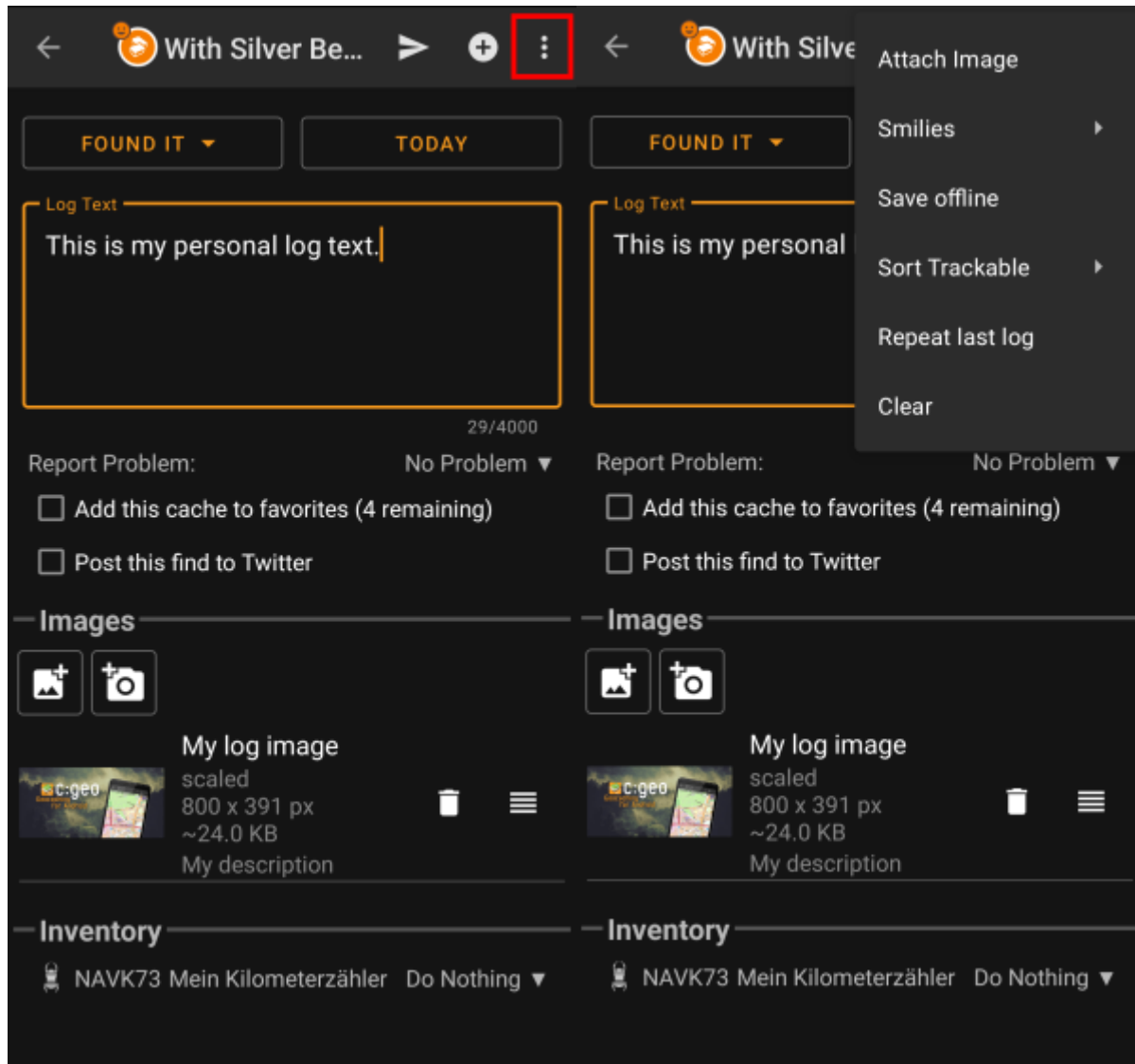
6

7



## Geokätköjen kirjaaminen


Jos päätät kirjata kätköllä käyntisi, seuraava näyttö tulee näkyville.



## Yläosan valikko





Kuvakkeet yläpalkissa ja sisältö kolmen pisteen menun takana jaetaan dynaamisesti laitteesi näytön resoluution ja näytön suunnan mukaisesti. Joten on mahdollista, että näytettyjen kuvakkeiden sekä menun takaa löytyvien valintojen määrä vaihtelee. Kun valikon valinta on näytetty kuvakkeena, voit painaa sitä pitkään nähdäksesi sen toiminnon nimen.


| Kuvake  | Toiminto                   | Selite  |
|---|----------------------------|---|
|   | Lähetä                     | Tästä painikkeesta voit lähettää kirjauksesi palvelimelle, kun olet saanut sen valmiiksi.   |
|  | Lisää                      | Lisää kirjaukseen joko <a href="#">mallineen</a> tai allekirjoituksen.  |
|   | Kolmen pisteen menu        | Napauttamalla tästä tulee esille valikko, joka sisältää toiminnot, jotka eivät ole sopinut laitteesi yläpalkkiin, ja on siirretty tähän listaan. Kaikki toiminnot tässä menulistassa esitellään tässä taulukossa. |
|   | <a href="#">Liitä kuva</a> | Voit tästä lisätä olemassa olevan kuvan, tai avata kameran, jolla otettu kuva lisätään kirjaukseen.   |
|   | Hymiöt                     | Avaa listan hymiöistä, joita voit lisätä kirjaukseen.   |
|   | Offline-tallennus          | Tallentaa kirjauksen offline-tilassa sen sijaan, että se lähetetään palvelimelle.   |
|   | Järjestä reissaajat        | Voit vaihtaa hallussa olevien reissaajien järjestystä joko matkaaajan nimen tai matkaaajan seuratakoodin mukaan.  |
|   | Toista edellinen loki      | Toistaa edelliseen kätköösi kirjaaman lokin kyseisen kätkön kirjauksen tekstikenttään.  |
|   | Tyhjennä                   | Poistaa logikirjauksen ja nollaa kirjausnäytön.   |

## Kirjausnäköymä

### Lokityypit



| Lokityyppi         | Selite   |
|--------------------|--|
| Löytyi             | <p>Olet löytänyt kätkön.<br/>Tämä on oletuslokityyppi, kun kirjausnäyttö avataan.</p> <p> Tämä lokityyppi ei ole enää saatavilla, jos olet jo kirjannut löytökirjauksen kätkölle.</p>   |
| Osallistui         | Tämä lokityyppi on saatavilla vain tapahtumakätköille. Käytetään tapahtumakätköissä Löytyi-kirjauksen sijaan.  |
| Webcam-kuva otettu | Tämä lokityyppi on saatavilla vain webcam-kätköille. Käytetään webcam-kätköissä Löytyi-kirjauksen sijaan.  |
| Osallistuu         | Tämä lokityyppi on saatavilla vain tapahtumakätköille. Ilmoittaa omistajalle aikeestasi osallistua tapahtumaan.  |
| Ei löytynyt        | Et löytänyt kätköä.  |
| Jätä huomio        | Kirjoita kommentti/muistiinpano kätkölle.  |
| Tarvitsee huoltoa  | <p>Valitse tämä lokityyppi jos kätkö tarvitsee mielestäsi huoltoa.</p> <p> Tämä lokityyppi ei ole enää saatavilla geocaching.comissa ja joissakin opencaching-sivustoissa, vaan se on korvattu <a href="#">Ilmoita ongelmasta</a> -toiminnolla.</p> |

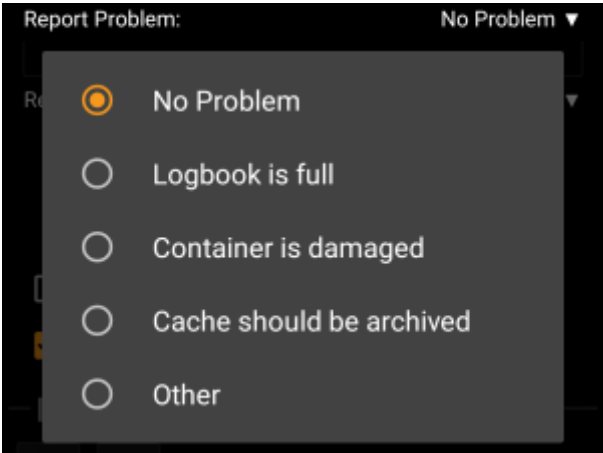
| Lokityyppi        | Selite  |
|-------------------|---|
| Needs Archived    | Valitse tämä lokityyppi jos kätkö tulisi mielestäsi arkistoida.<br> Tämä lokityyppi ei ole enää saatavilla geocaching.comissa ja joissakin opencaching-sivustoissa, vaan se on korvattu <a href="#">Ilmoita ongelmasta</a> -toiminnolla. |
| Huolto suoritettu | Tämä lokityyppi on saatavilla vain, jos olet kätkön omistaja. Kirjaa kätkön huollon.  |
| Ei käytössä       | Tämä lokityyppi on saatavilla vain, jos olet kätkön omistaja. Hyllyttää kätkön.   |
| Käytössä          | Tämä lokityyppi on saatavilla vain, jos olet kätkön omistaja. Aktivoi kätkön käyttöön.  |
| Arkistoitu        | Tämä lokityyppi on saatavilla vain, jos olet kätkön omistaja. Arkistoi kätkön.  |

Kirjauspäivä




Oletuksena c:geo käyttää nykyistä päivää kirjauksessa ja näyttää Tänään tässä kentässä. Voit kuitenkin napauttaa kenttää avataksesi kalenterityökalun ja valita toisen kirjauspäivän.

Ilmoita ongelmasta



Geocaching.com sekä joidenkin opencaching-sivustojen kätköjen kohdalla voit ilmoittaa, että kätkössä on ongelma, lähetettäessä “Löytyi” tai “Ei löytynyt” -kirjausta.

Napauta kenttää avataksesi valikon, joka sisältää seuraavat ongelmaraportit (riippuen kätköilyisivustosta, kätkötyypistä, kätkön tilasta ja lokityypistä):

| Valinta                     | Selite   |
|-----------------------------|--|
| Ei ongelmaa                 | Ongelmaraporttia ei liitetä kirjaukseesi.<br>Oletusvalinta.  |
| Loki on täynnä              | Ilmoittaa omistajalle, että kätkön lokikirja on täynnä.  |
| Kätkö saattaa olla kadonnut | Ilmoistaa omistajalle, että kätkö voi olla kadonnut.<br> Ei voida käyttää “Löytyi”-kirjauksen kanssa. |
| Kätkö on vahingoittunut     | Ilmoittaa omistajalle, että kätkössä on jotain vialla.   |
| Kätkö pitäisi arkistoida    | Ilmoittaa kätkö tarkistajille/moderaattoreille, että kätkö tulisi arkistoida.  |

| Valinta | Selite  |
|---------|---|
| Muu     | Jokin muu ongelma, joka tulisi selittää lokikirjauksessa. |

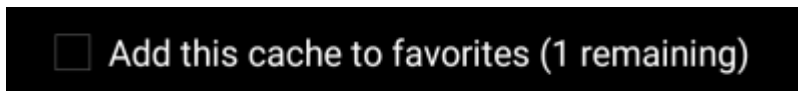
## GCVote-arviointi



Tämä osio näytetään vain, jos olet aktivoinut ja kirjautunut [GCVoteen asetuksissa](#). Voit sitten käyttää tätä toimintoa antaaksesi arvion kätkön laadusta. Napauta vain tähtiä valitaksesi arvioinnin 1 ja 5 tähden välillä, 0.5 tähden välein. Tähtien alla oleva teksti näyttää vastaavan tekstiarvioinnin tähtien mukaan.


Arviointi lähetetään, kun lähetät lokikirjauksen.

## Suosikkipiste



Tämä kenttä on näkyvillä vain, jos olet geocaching.com:in premium-jäsen. Tämä valinta antaa suosikkipisteen kätkölle. Sulkeissa oleva arvo on käyttäjätililläsi saatavilla olevien suosikkipisteiden määrä.

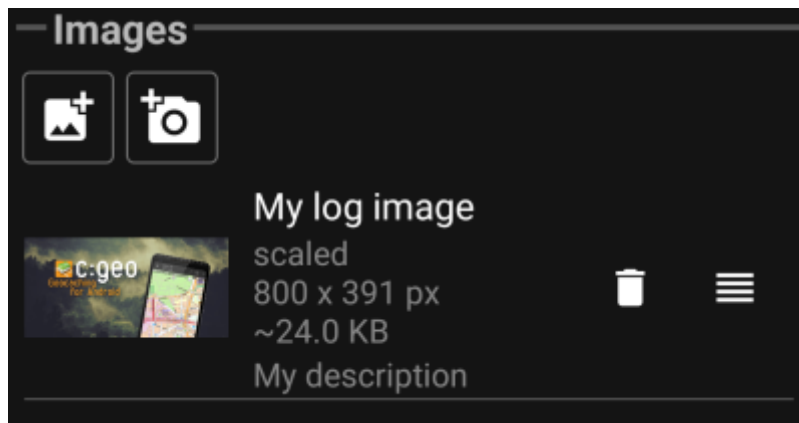
## Twitter





Jos olet yhdistänyt c:geon [Twitteriin asetuksissa](#), tämä kenttä näytetään. Jos valitset tämän valinnan, niin c:geo lähettää twiittauksen lokikirjauksen lähetyksen yhteydessä.

## Kuvat

## Pikalisäyskuvakkeet



Napauttamalla tämän osion kuvakkeita voit lisätä nopeasti kuvia lokikirjaukseesi nopeasti.

-  avaa tiedoston valitsimen, jotta voit valita olemassa olevan kuvan laitteestasi
-  avaa kameran laitteessasi, jotta voit ottaa kuvan

Vaihtoehtoisesti voit käyttää otsikkopalkin valikon toimintoa **Liitä** kuva lisätäksesi kuvan käyttäen edistynyttä valikkoa, jossa voit myös lisätä kuvatekstin, kuvauksen ja valita kuvan skaalauksen kuvan lisäyksen yhteydessä (katso seuraava kappale).

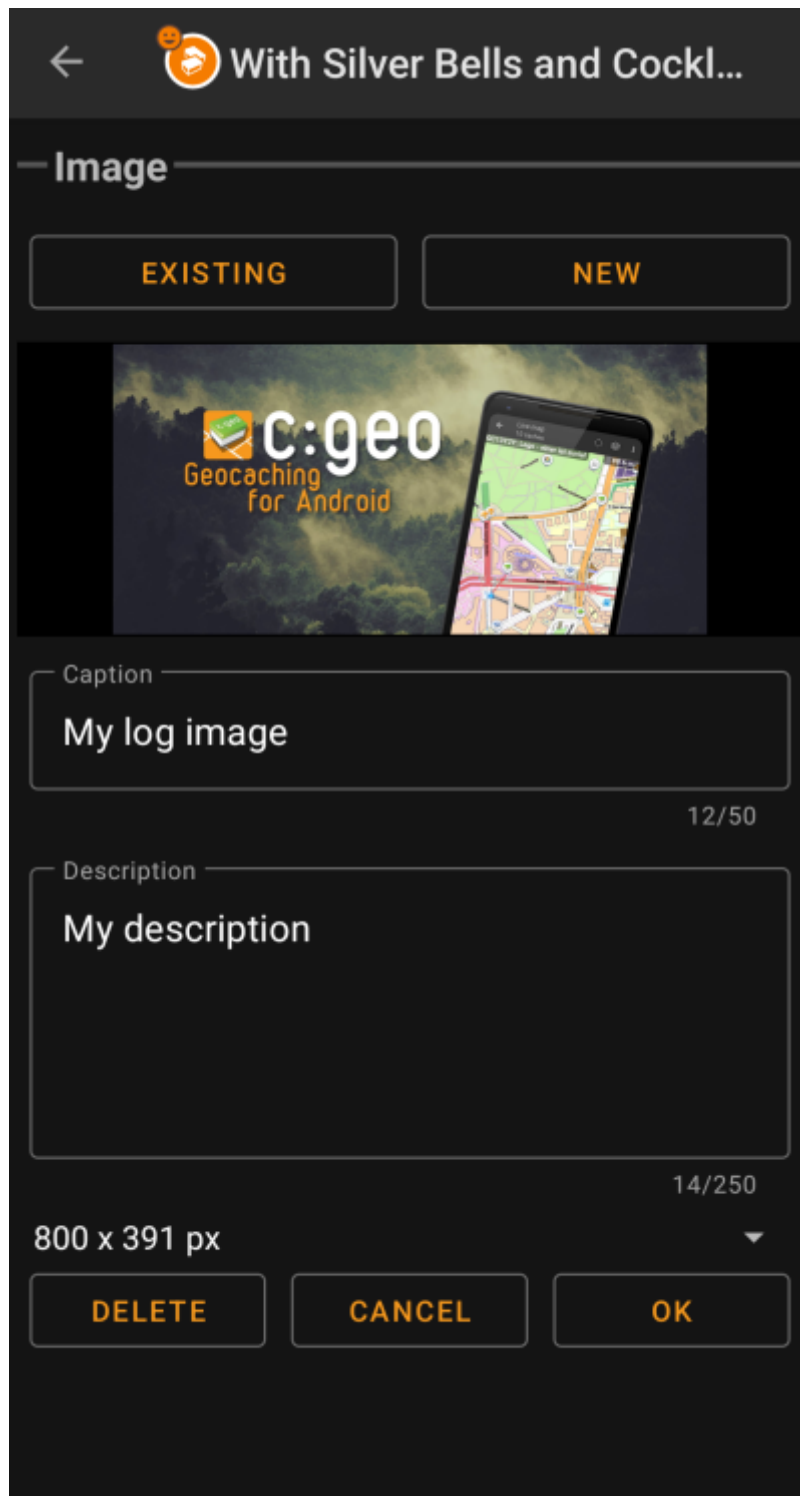
Kuvan lisäyksen jälkeen näytetään kuvat-osiossa esikatselukuva. Voit käyttää **Poista** poistaaksesi liitetyn kuvan

ja -jos kirjaukseen on liitetty useampi kuva - käyttää **Järjestä** vaihtaaksesi kuvien järjestystä vetämällä ja pudottamalla niitä.

Muokataksesi kuvan tietoja, klikkaa niitä avataksesi yksityiskohtanäkymän, jossa voit muokata kuvatekstiä, kuvausta ja skaalausta (katso seuraava kappale).

## Kuvien muokkaus

[Yläpalkin valikon](#) kautta löytyvä **Liitä** kuva avaa uuden näytön, jossa voit liittää kuvan kirjaukseesi. Voit avata tämän näkymän myös napauttamalla jo liitettyjä kuvia napauttamalla niiden esikatselukuvaa kirjausnäytössä.



← With Silver Bells and Cockl...

Image

EXISTING NEW

c:geo  
Geocaching  
for Android

Caption  
My log image 12/50

Description  
My description 14/250

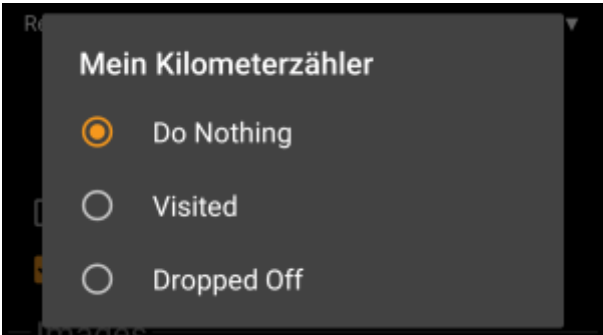
800 x 391 px

DELETE CANCEL OK

Valitsemalla Selaa... avautuu tiedostoselain, josta voit valita olemassa olevan kuvan galleriastasi. Valitsemalla Uusi kamera avautuu, jolla voit ottaa uuden kuvan (samat kuin pikakuvakkeet, jotka selostettiin edellisessä kappaleessa).

Tämän jälkeen voit kirjoittaa kuvatekstin ja kuvauksen kuvalle, jotka liitetään kätkökirjaukseesi liitettävään kuvaan. Voit myös (valinnaisesti) skaalata alaspäin kuvaasi eri pikselikokoihin, jotta voit vähentää lähetettävän datan määrää, kun kuva lähetetään lokikirjauksesi yhteydessä.

## Tavaraluettelo



Tämä osio listaa kaikki tällä hetkellä hallussasi olevat matkaajat. Se näyttää jokaisen matkaajan kohdalla matkaajan tyypin, (esim. Travel Bug, Geokrety), seurantakoodin sekä matkaajien nimet. Voit napauttaa matkaajan nimeä nähdäksesi kyseisen [matkaajan tiedot](#). Jokaisen matkaajan oikealla puolella on valikko, josta voit valita mitä kyseiselle matkaajalle tehdään kätköön liittyen:

| Valinta          | Selite  |
|------------------|---|
| Ei toimintoa     | Älä tee mitään matkaajalle kun loki lähetetään kätköisivulle.                 |
| Vieraili         | Merkitse matkaajan vierailu tälle kätkölle kun loki lähetetään kätköisivulle. |
| Jätetty paikalle | Matkaaja tiputetaan kätköön kun loki lähetetään kätköisivulle.                |

Tavaraluettelon alapuolella on nappi **Muuta kaikki**, josta voit valita kaikille hallussasi oleville matkaajille saman toiminnon yhdellä kertaa.