

Table of Contents

Erste Schritte mit c:geo 2

Registrierung von c:geo mit geocaching.com 2

Registrierung von c:geo mit Opencaching-Plattformen 4



Diese Seite wurde noch nicht vollständig übersetzt. Bitte helfen Sie bei der Übersetzung.

(diesen Absatz entfernen, wenn die Übersetzung abgeschlossen wurde)

Erste Schritte mit c:geo



Um c:geo nutzen zu können benötigst du ein Nutzerkonto einer Geocaching-Plattform deiner Wahl. c:geo unterstützt momentan [geocaching.com](https://www.geocaching.com), eine internationale kommerzielle Geocaching-Plattform, sowie OpenCaching-Plattformen in diversen Ländern (z.B. [Opencaching Deutschland](https://www.opencaching.de) und viele mehr). Wähle eine Plattform, die du nutzen möchtest und erstelle vorab ein Nutzerkonto auf ihrer Webseite (Basis-Konten sind normalerweise kostenfrei).

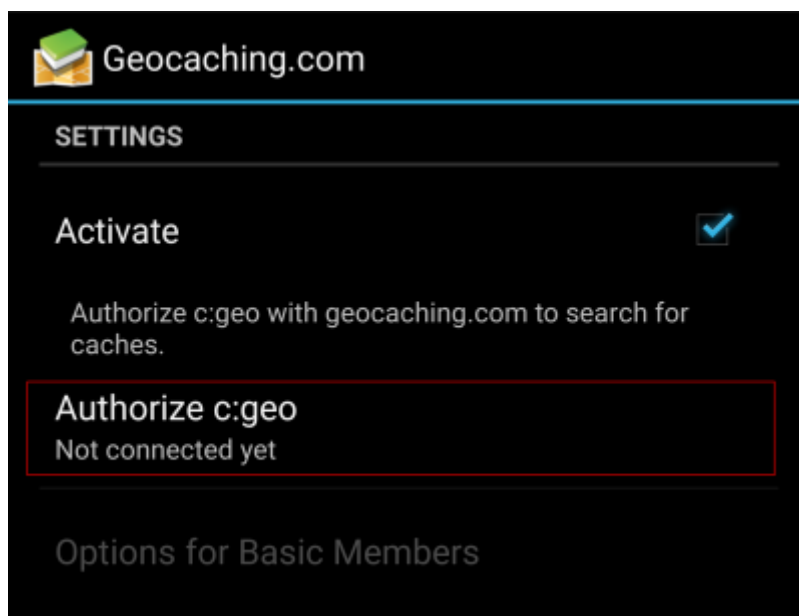
Ohne ein Nutzerkonto einer Geocaching-Plattform funktioniert c:geo nicht!

Registrierung von c:geo mit geocaching.com

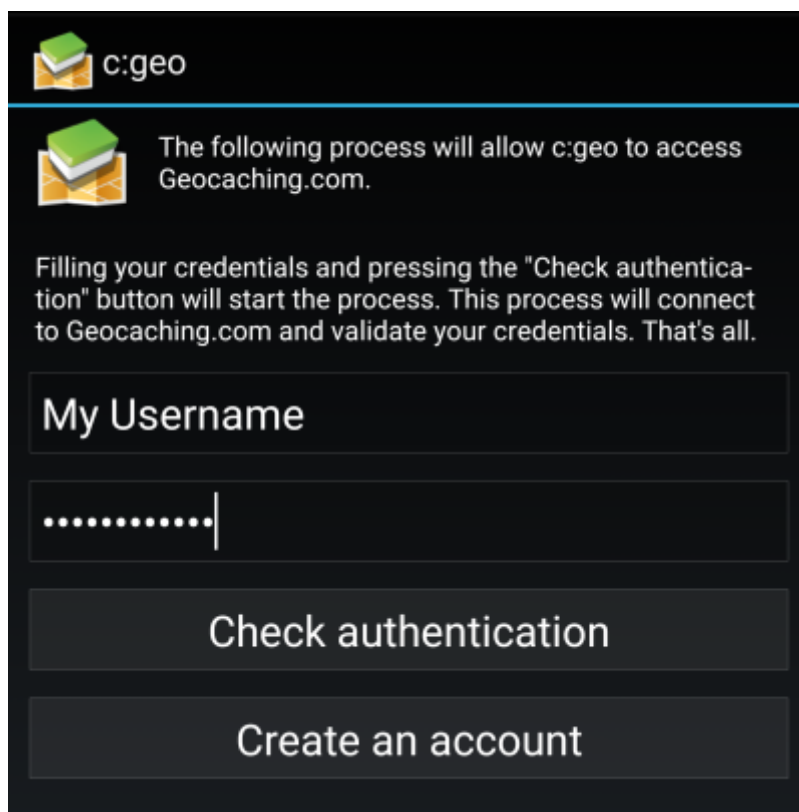
Wenn du c:geo nach der Installation zum ersten Mal startest, öffnen sich direkt die Diensteeinstellungen, wo du deinen Benutzernamen und das Passwort für geocaching.com eingeben kannst.

Wenn du später erneut auf die Diensteeinstellungen zugreifen möchtest, findest du sie unter:
Menü → Einstellungen → Dienste → geocaching.com

Klicke auf die Schaltfläche c:geo autorisieren wie im Folgenden gezeigt:

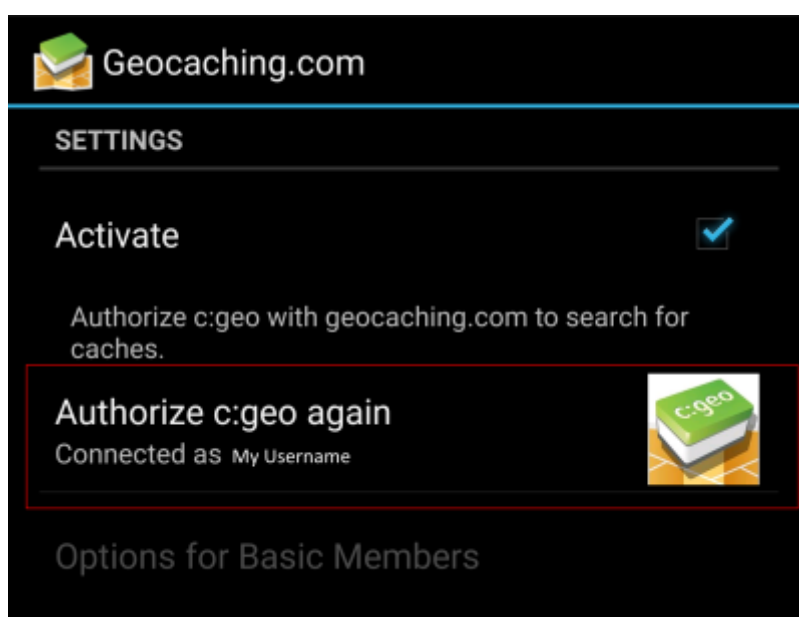


Nach dem Klicken auf c:geo autorisieren öffnet sich ein Bildschirm, wo du Nutzernamen und Passwort für geocaching.com eingibst und abschließend auf Authentifizierung überprüfen klickst. Wenn du noch kein Nutzerkonto hast, kannst du auf die Schaltfläche Nutzerkonto erstellen klicken um die Registrierungsseite von geocaching.com zu öffnen.



The screenshot shows the c:geo app's authentication screen. At the top is the c:geo logo. Below it, a message states: "The following process will allow c:geo to access Geocaching.com." This is followed by an explanatory paragraph: "Filling your credentials and pressing the 'Check authentication' button will start the process. This process will connect to Geocaching.com and validate your credentials. That's all." There are two input fields: "My Username" and a password field represented by dots. Below these are two buttons: "Check authentication" and "Create an account".

Nach Abschluß der Registrierung kehrt c:geo automatisch zum Dienste-Menü zurück und die siehst die erfolgreiche Registrierung durch die Anzeige deines Benutzernamens und deines Avatars:



The screenshot shows the "Geocaching.com" settings screen. At the top is the Geocaching.com logo. Below it is the "SETTINGS" section. Under "Activate", there is a checked checkbox. Below that, it says "Authorize c:geo with geocaching.com to search for caches." A red box highlights the "Authorize c:geo again" section, which includes the text "Connected as My Username" and a c:geo app icon. Below this is the "Options for Basic Members" section.



Wenn die Registrierung fehlschlägt, schaue bitte in unsere [FAQ](#) um Hilfe zu bekommen.

Nun musst du nur noch die Zurück-Taste deines Gerätes benutzen um in das Hauptmenü von c:geo zu gelangen. Beim nächsten Start von c:geo öffnet sich das Hauptmenü automatisch.

Registrierung von c:geo mit Opencaching-Plattformen

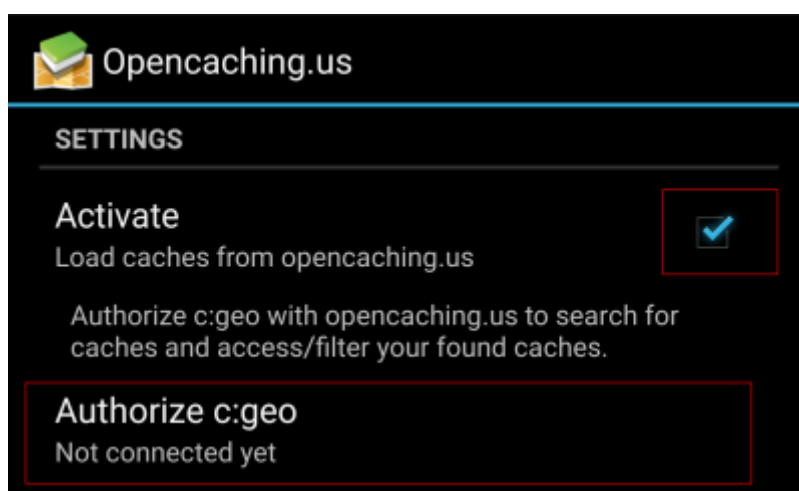
Wenn du c:geo mit einem anderen Dienst als geocaching.com verbinden oder die Dienste-Einstellungen erneut aufrufen möchtest, findest du dies unter:

Menü → Einstellungen → Dienste

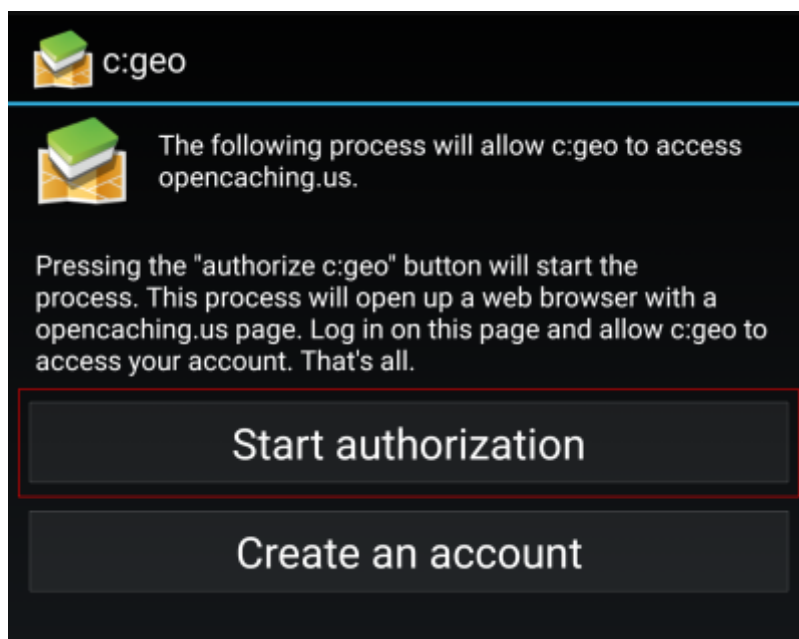


Mehr Informationen zu den von c:geo unterstützten Geocaching-Diensten findest du [hier](#).

Wähle eine Geocaching-Plattform, mit der du c:geo verbinden möchtest und aktiviere den Dienst im folgenden Bildschirm durch Klick auf die Aktivieren-Box. Starte danach den Autorisierungsprozess durch Klick auf c:geo autorisieren



und Starte Autorisierung im nächsten Bildschirm. Wenn du noch kein Nutzerkonto hast, kannst du auf Nutzerkonto erstellen klicken, um die Registrierungsseite der Opencaching-Plattform zu öffnen.



You will now be taken to the web page of the Opencaching platform in your browser. Login to the web page with your username and password and - where required - agree on the following page to give c:geo access to your

Opencaching account.



www.opencaching.us/login.php?target=ol

OPENCACHING
Geocaching in North America

MAIN PAGE OC WIKI FORUM BLOG SOCIAL MEDIA OCNA SWAG! TRACKABLES

MAIN MENU

- Getting Started
- Phone Apps for OC
- News
- New Geocaches
- Outside US
- The Latest Logs
- Map of Caches
- Seek A Cache
- Recommended Caches
- Challenge Caches
- Statistics
- Terms of Use

Login

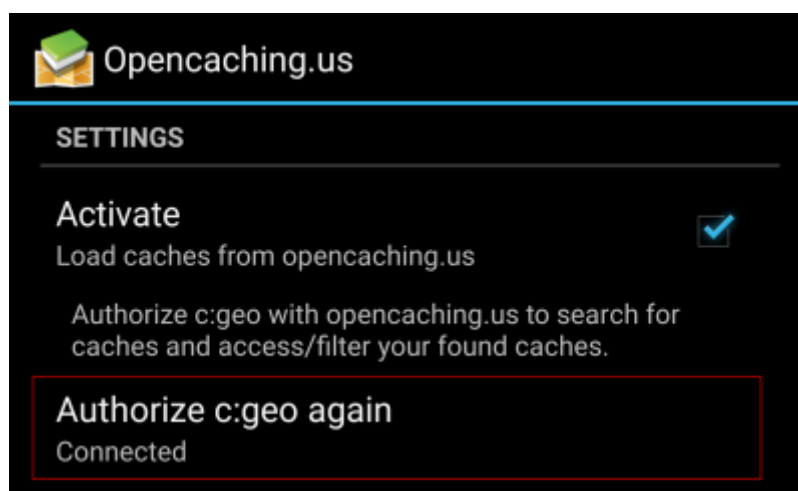
Username:

Password:

Not registered? [Register](#)

Forgot your password? [Remind Me](#)

After completing the registration c:geo should open again and report the successful registration:



Opencaching.us

SETTINGS

Activate ☒

Load caches from opencaching.us

Authorize c:geo with opencaching.us to search for caches and access/filter your found caches.

Authorize c:geo again
Connected



If you receive an error message or you do not return to c:geo, please try to use another browser for registration. Please also check, if date and time on your device are correctly set.