

# Índex

Nopea käyttö ja pienoishjelmien toiminnot

2

*Nopea pääsy*

2

*Pienoisohjelmat*

3

# Nopea käyttö ja pienoishjelmien toiminnot

Voit käyttää nopean käytön kuvakkeita ja pienoishjelmia joidenkin c:geon toimintojen nopeaan avaamiseen.

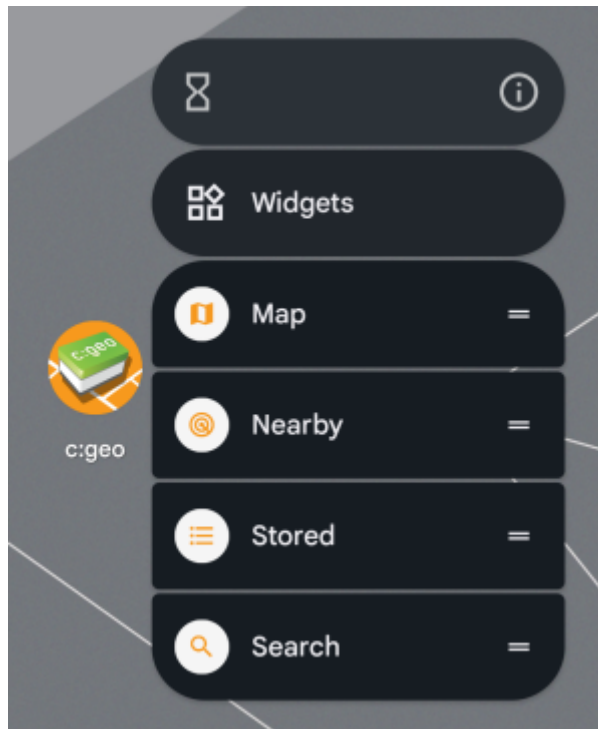


Näiden toimintojen saatavuus ja visualisointi riippuu laitteesi Android-versiosta ja käynnistysohjelmasta.

## Nopea pääsy


Voit käyttää nopeaa pääsyä käynnistysohjelmassasi hypätäksesi nopeasti tiettyihin c:geon toimintoihin. Käyttääksesi tätä nopeaa pääsyä, napauta pitkään c:geon kuvaketta.

Tällöin ilmestyy valikoima c:geon päätoiminnoista, kuten alla näytetään:



Voit avata toiminnon napauttamalla sitä. Lisäksi voit vetää ja pudottaa näitä toimintoja laitteesi kotinäyttöön saadaksesi pysyvemmän pikakuvakkeen, jonka kautta pääset toimintoon napauttamalla luotua nopean käytön kuvaketta.

Alla olevassa esimerkissä näet, miltä kaikki nopean pääsyn toiminnot voisivat näyttää puhelimesi kotinäytössä:



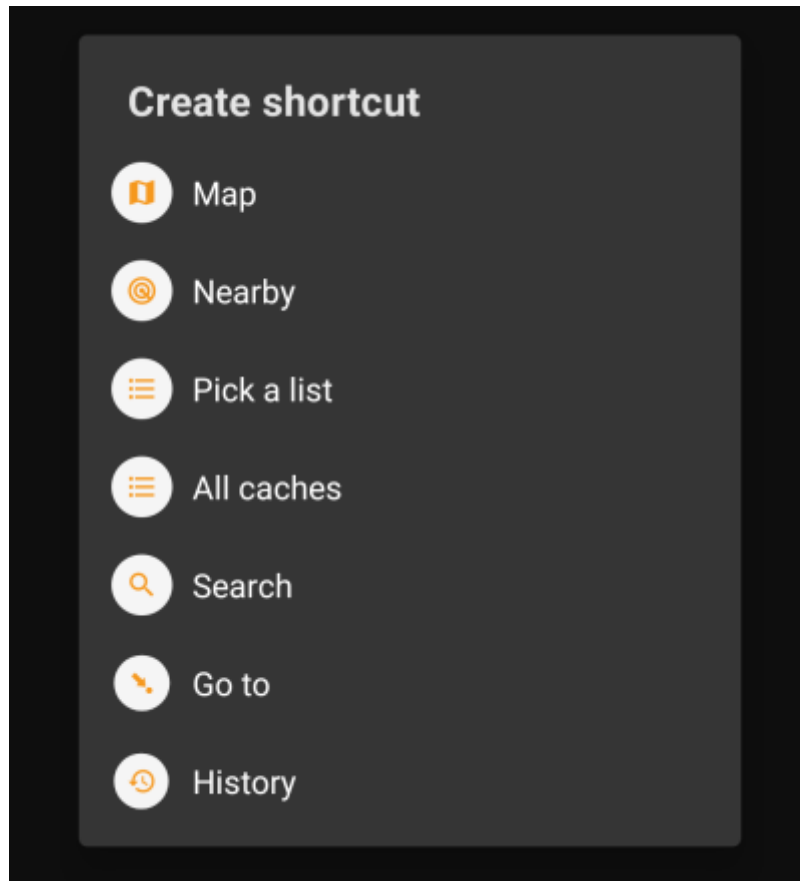
## Pienoisohjelmat

Pienoisohjelma tarjoaa samanlaiset mahdollisuudet kuin nopea pääsy, mutta tarjoaa joitakin lisätoimintoja ja on saatavilla paremmin vanhemmille Android-versioille, toisin kuin nopean pääsyn toiminto. Aktivoidaksesi pienoishjelman, sinun tulee avata pienoishjelman valintavalikko laitteessasi. Tapa, jolla tähän valikkoon päästään, riippuu laitteestasi, yleensä voit painaa kotinäyttöä pitkään ja valita kotinäyttöön lisättävän pienoishjelman.

c:geon pitäisi näkyä saatavilla olevana pienoishjelmana:



Sinun tulee vetää ja pudottaa se kotinäyttösi vapaaseen tilaan. Kun olet tehnyt tämän, seuraava valinta näytetään:



Valitse vain haluttu toiminto ja pikavalinta tähän toimintoon lisätään kotinäyttöösi.

Alla olevassa esimerkissä näet, miltä kaikki pienoishjelmat voisivat näyttää puhelimesi kotinäytössä:

